БИРЖЕВОЙ ТОВАРНЫЙ РЫНОК РОССИИ

СПбМТСБ

Санкт-Петербургская Международная Товарно-сырьевая Биржа

ГАЗ ПРИРОДНЫЙ БИРЖЕВЫЕ ИНДЕКСЫ

Выпускается при поддержке:

ФАС России

МЭР России

№ 27 2016

23 декабря

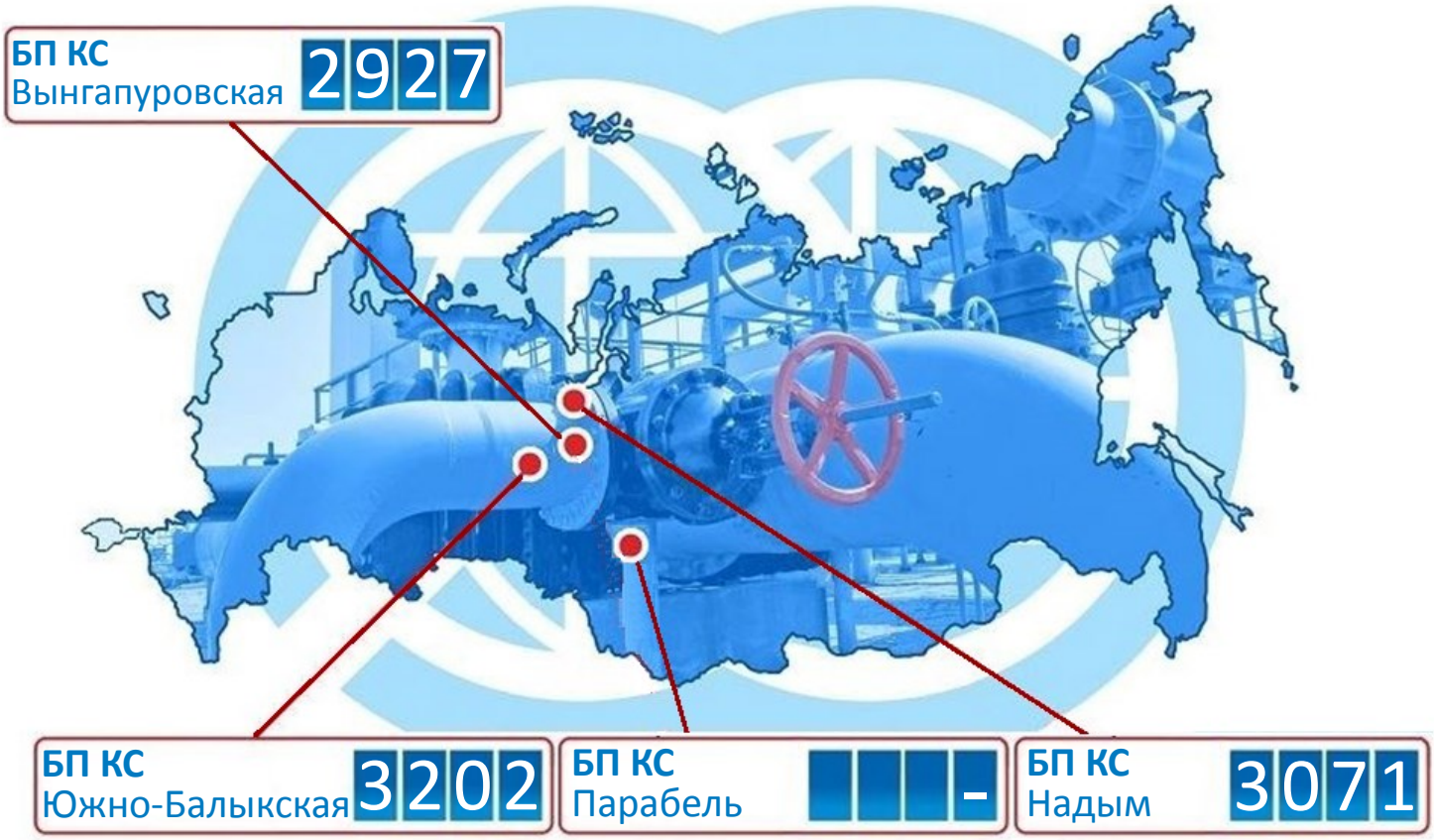

Акционерное общество «Санкт-Петербургская Международная Товарно-сырьевая Биржа»

МОСКВА
119021, УЛ. ТИМУРА ФРУНЗЕ,Д. 24
ТЕЛ.: +7 (495) 380-04-24
ФАКС: +7 (495) 380-04-23

САНКТ-ПЕТЕРБУРГ
191119, УЛ. МАРАТА, Д. 69-71, ЛИТ. А
ТЕЛ.: +7 (812) 449-53-83

ИРКУТСК
664011, УЛ. ГОРЬКОГО, 36 Б, ОФ. III-12
ТЕЛ.: +7 (395) 248-83-20
+7 (395) 248-83-24

WWW.SPIMEX.COM

Итоги биржевых торгов с поставкой «на следующий месяц»

		23 декабря 2016 г	+/- к п.п.	С начала месяца	С начала года
БП КС Вынгапуровская	Средневзвешенная цена, руб./тыс. м^3	2 927	+53	0	+160
	Объем торгов, тыс. м^3	276 700	+211 400	276 700	2 572 600
	Количество договоров, ед	47	+26	47	422
БП КС Надым	Средневзвешенная цена, руб./тыс. м^3	3 071	+75	0	+220
	Объем торгов, тыс. м^3	586 900	-281 700	586 900	12 079 900
	Количество договоров, ед	128	-34	128	2 279
БП КС Парабель	Средневзвешенная цена, руб./тыс. м^3	-	-	-	-
	Объем торгов, тыс. м^3	-	-	-	-
	Количество договоров, ед	-	-	-	-
БП КС Южно-Балыкская	Средневзвешенная цена, руб./тыс. м^3	3 202	+42	0	+160
	Объем торгов, тыс. м^3	32 400	-98 900	32 400	500 700
	Количество договоров, ед	17	-16	17	179

Структура договоров

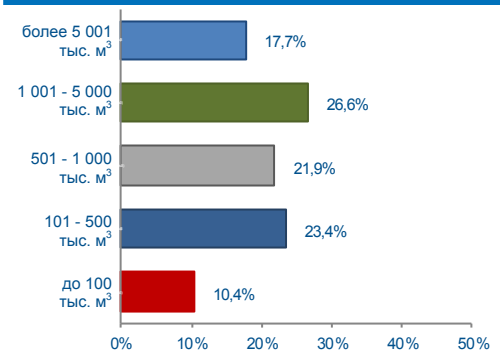

Объем торгов на базисах, тыс. м^3

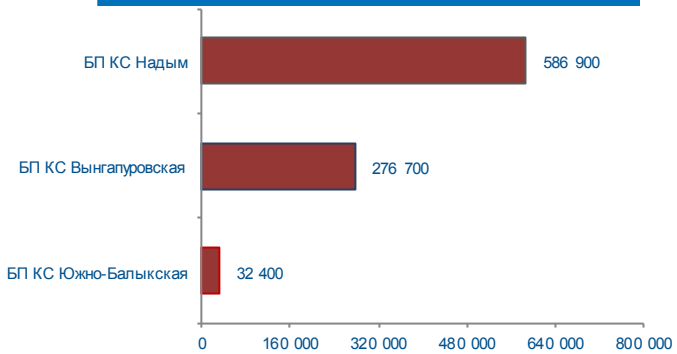

Базис	Способ поставки	MIN предл., руб./тыс. м^3	MAX спрос, руб./тыс. м^3	Договора					
				Кол-во, ед.	Объем, тыс. м^3	Средневзвешенная цена		MIN цена, руб./тыс. м^3	MAX цена, руб./тыс. м^3
						руб./тыс. м^3	+/-		
Двухсторонний встречный аукцион									
БП КС Вынгапуровская	труба	2881	2930	47	276700	2927	+53	2881	2930
БП КС Надым	труба	2980	3125	128	586900	3071	+75	2980	3125
БП КС Южно-Балыкская	труба	3200	3220	17	32400	3202	+42	3200	3220
БП КС Парабель	труба	-	4000	0	-	-	-	-	-

Округ/БП	Первый договор		Последний договор		Объем продаж		Объем неуд. спроса		Объем неуд. спроса с ценой >= цене посл. договора		Объем неуд. спроса с ценой < цене посл. договора	
							на момент закрытия сессии					
	время	цена, руб./тыс. м^3	время	цена, руб./тыс. м^3	тыс. м^3	изм.	тыс. м^3	изм.	тыс. м^3	изм.	тыс. м^3	изм.
РФ	-	-	-	-	896000	-169200	931700	-1027300	0	0	931700	-1027300
Уральский ФО	-	-	-	-	896000	-169200	930700	-1012800	0	0	930700	-1012800
БП КС Вынгапуровская	11:12:43	2881	11:59:18	2920	276700	+211400	297400	-114300	0	0	297400	-114300
БП КС Надым	12:03:41	3100	12:59:10	2980	586900	-281700	632300	-604700	0	0	632300	-604700

Округ/БП	Первый договор		Последний договор		Объем продаж		Объем неуд. спроса		Объем неуд. спроса с ценой >= цене посл. договора		Объем неуд. спроса с ценой < цене посл. договора	
							на момент закрытия сессии					
	время	цена, руб./ тыс. м³	время	цена, руб./ тыс. м³	тыс. м³	изм.	тыс. м³	изм.	тыс. м³	изм.	тыс. м³	изм.
БП КС Южно-Балыкская	11:12:51	3200	11:57:35	3200	32400	-98900	1000	-293800	0	0	1000	-293800
Сибирский ФО	-	-	-	-	0	0	1000	-14500	0	0	1000	-14500
БП КС Парабель	-	-	-	-	0	0	1000	-14500	0	0	1000	-14500

БП КС Вынгапуровская

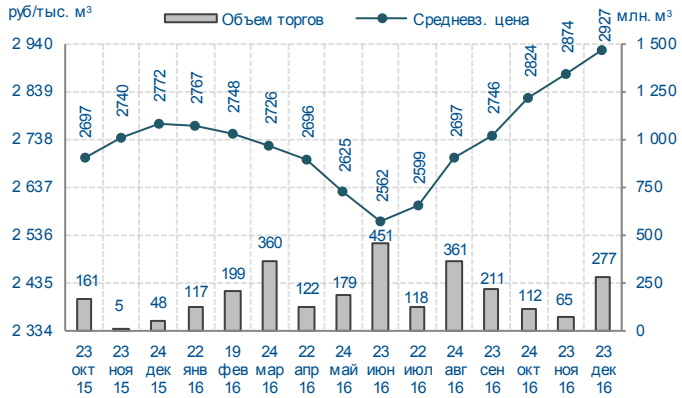

БП КС Надым

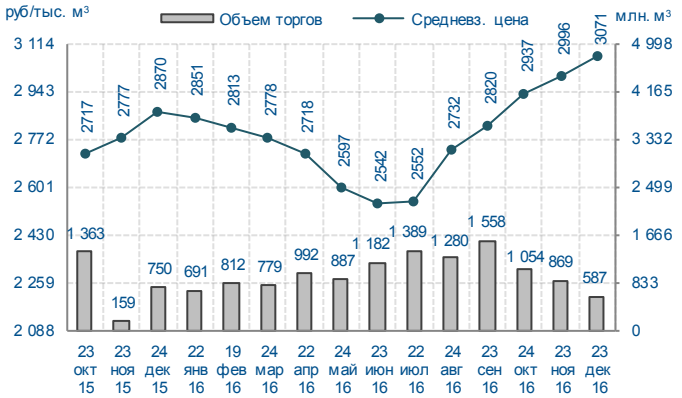

БП КС Южно-Балыкская

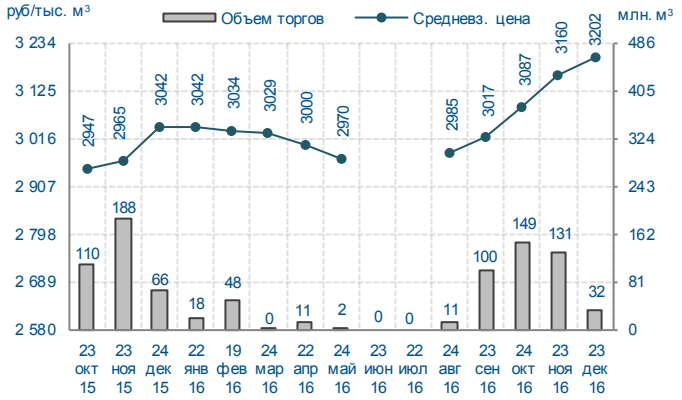

БП КС Парабель

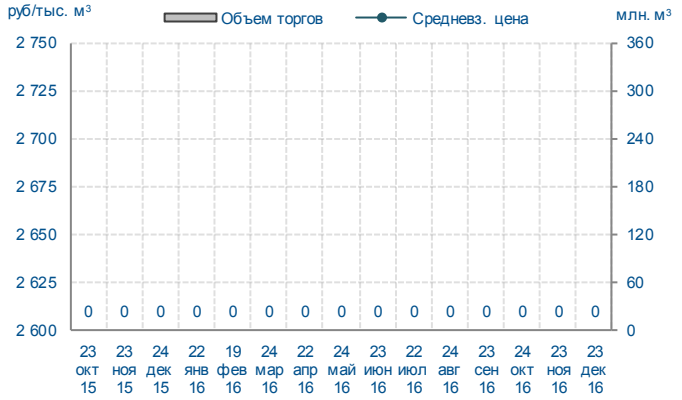

Количество компаний - продавцов

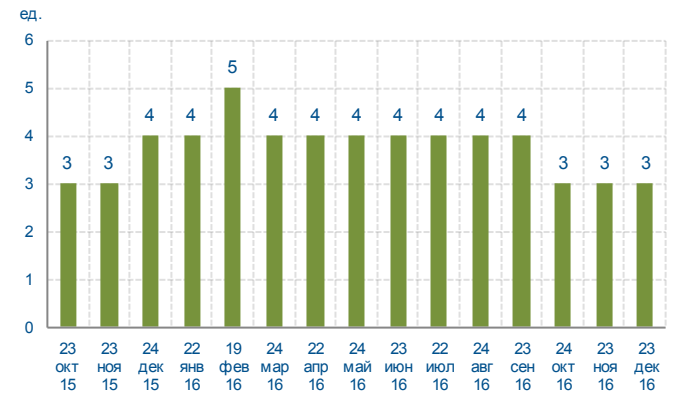
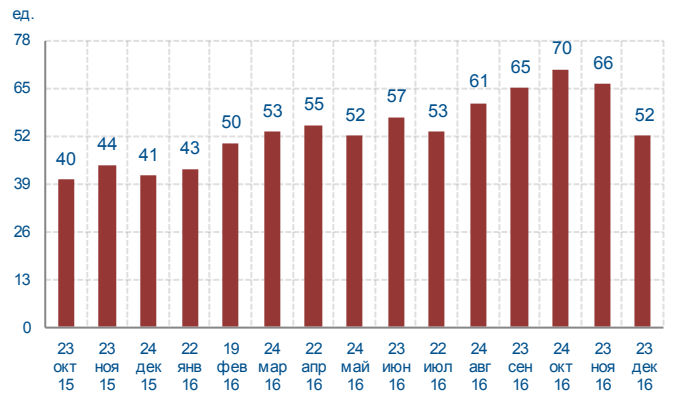
Количество компаний - покупателей